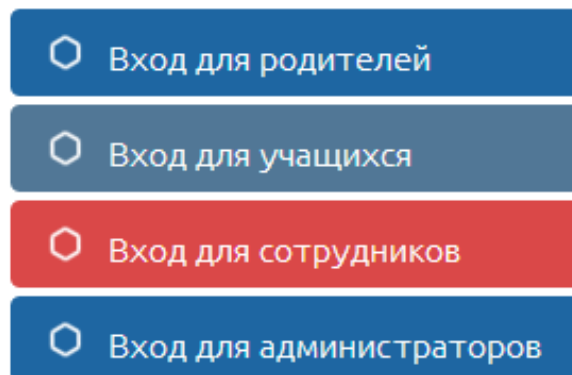


# **КАК ПОЛУЧИТЬ ДОМАШНЕЕ ЗАДАНИЕ**

# ЗАЙТИ ПО ССЫЛКЕ В ГИС «СЕТЕВОЙ ГОРОД»

<https://sgo.volganet.ru/>

Войти в ГИС «Образование Волгоградской области»



Вы получаете государственные (муниципальные) услуги в сфере образования Волгоградской области в электронной форме.

Для входа необходима подтвержденная учетная запись госуслуг. Ее можно оформить в ближайшем центре обслуживания пользователей.

Ученикам до 14 лет можно войти через логин и пароль, выданные в школе.



# ЗАПОЛНИТЬ СВОИ ДАННЫЕ

Населенный пункт – ВЫБОР

Образовательная организация – ВЫБОР

Логин и пароль – ВВОД ДАННЫХ

Образовательная организация      Орган управления

Регион  
Волгоградская обл

Городской округ / Муниципальный район  
Городской округ Волгоград

Населённый пункт  
Волгоград, г.

Тип ОО  
Общеобразовательная

Образовательная организация  
МОУ СШ № 89

Логин

Пароль

[восстановить пароль](#)

[Вход с учетной записью портала Госуслуг](#)

Войти



### Дневник

Оценки и домашние задания

Открыть дневник

### Объявления

КТО СМОГ ЗАЙТИ В СЕТЕВОЙ - ...  
С 6 апреля начнется  
дистанционное обучение через  
Сетевой город!  
Следите за новостями!!!

ВСЕ ОБЪЯВЛЕНИЯ



### Расписание

Расписание уроков, классных и  
школьных мероприятий

Открыть  
расписание



### Учебные курсы

Дополнительный  
мультимедийный материал по  
предметам

Перейти к курсам

### ФОРУМ



ПОЧТА



### ОТЧЕТ: ИТОГОВЫЕ ОЦЕНКИ

Полный отчет с итоговыми  
оценками своего ребенка

*(Группа отчетов «Итоги  
успеваемости»)*





# Дневник

Оценки и домашние задания


Открыть дневник

Четверг, 9 апреля 2020 г.

УРОК	ДОМАШНЕЕ ЗАДАНИЕ	ОЦЕНКА
1 Русский язык 08:00 - 08:35 , 4/Биоло...		
2 История России. Вс...		
3 Иностранный язык...		
4 Литература 10:30 - 11:10 , 4/Биоло...		
5 Физика 11:30 - 12:10 , 4/Биоло...	Карта дистанцио нного урока	
6 Математика 12:30 - 13:10 , 4/Биоло...		
7		



Четверг, 9 апреля 2020 г.

УРОК	ДОМАШНЕЕ ЗАДАНИЕ	ОЦЕНКА
1 Русский язык 08:00 - 08:35 , 4/Биоло...		
2 История России. Вс...		
3 Иностранный язык...		
4 Литература 10:30 - 11:10 , 4/Биоло...		
5 Физика 11:30 - 12:10 , 4/Биоло...	Карта дистанцио нного урока	
6 Мате 12:30	<div>Вложенные файлы</div> <div>  ТЕХНОЛОГИЧЕСКАЯ КАРТА ДУ №1 Ф7 кл.docx         </div>	
7		

# Открывается карта урока

## ТЕХНОЛОГИЧЕСКАЯ КАРТА ДИСТАНЦИОННОГО УРОКА

+	
Класс	7
Предмет	ФИЗИКА
Тема урока	Механическая работа. Единицы работы.
Тип урока (изучение новой темы, контроль, повторение и т.д.)	Урок изучения новой темы
Используемые ресурсы	Сеть Интернет, компьютер, колонки,
Элементы содержания	Работа. Механическая работа. Единицы работы. Вычисление механической работы
Планируемые результаты	Решение учебной задачи - поиск и открытие нового способа действия: измерение работы силы тяжести, силы трения.
Организационные элементы урока	Задание
<b>Информационные обучающие материалы.</b> <ul style="list-style-type: none"><li>учебные книги (твердые копии на бумажных носителях и электронный вариант учебников, учебно-методических пособий, справочников и т.д.);</li><li>компьютерные обучающие системы в обычном и мультимедийном вариантах;</li><li>аудио- и видео учебно-информационные материалы (длительностью 5-7 минут);</li><li>лабораторные дистанционные практикумы.</li></ul>	<u><b>Знакомство с новым материалом:</b></u> <ol style="list-style-type: none"><li>Учебник: §55, стр. 164-167</li><li>Учебный фильм с портала Инфоурок «Работа. Единицы работы». Ссылка: <a href="https://www.youtube.com/watch?v=cwBmf9OKlwo">https://www.youtube.com/watch?v=cwBmf9OKlwo</a></li><li>Интерактивное задание мультимедиа «Механическая работа. Единицы работы» с образовательного ресурса Единая коллекция ЦОП. Ссылка: <a href="http://files.school-collection.edu.ru/dlrstore/669b525f-e921-11dc-95ff-0800200c9a66/5_1.swf">http://files.school-collection.edu.ru/dlrstore/669b525f-e921-11dc-95ff-0800200c9a66/5_1.swf</a></li></ol>
Домашнее задание	Домашнее задание: конспект урока к §55, ответить на вопросы письменно в тетради стр. 166 упр. 30 (3,4) по образцу в учебнике.



# ВЫПОЛНЯЮТСЯ ЗАДАНИЯ

Задание
<p><u>Знакомство с новым материалом:</u></p> <ol style="list-style-type: none"><li data-bbox="185 515 736 565">1. Учебник: §55, стр. 164-167</li><li data-bbox="185 594 1450 701">2. Учебный фильм с портала <u>Инфоурок</u> «Работа. Единицы работы». Ссылка: <a href="https://www.youtube.com/watch?v=cwBmf9OKlwo">https://www.youtube.com/watch?v=cwBmf9OKlwo</a></li><li data-bbox="185 708 1750 915">3. Интерактивное задание мультимедиа «Механическая работа. Единицы работы» с образовательного ресурса <u>Единая коллекция ЦОР</u>. Ссылка: <a href="http://files.school-collection.edu.ru/dlrstore/669b525f-e921-11dc-95ff-0800200c9a66/5_1.swf">http://files.school-collection.edu.ru/dlrstore/669b525f-e921-11dc-95ff-0800200c9a66/5_1.swf</a></li></ol>
<p>Домашнее задание: конспект урока к §55, ответить на вопросы письменно в тетради стр. 166, упр. 30 (3,4) по образцу в учебнике.</p>